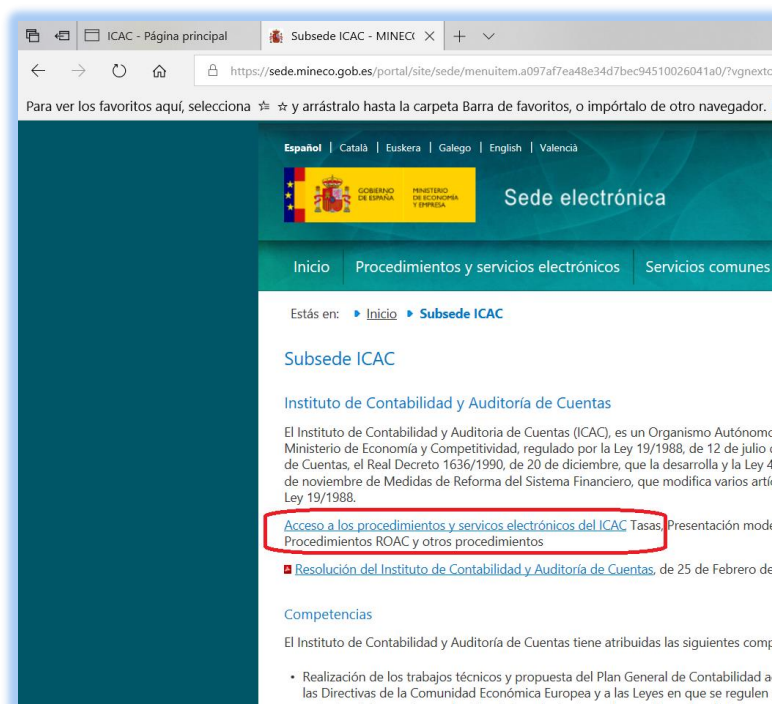


A continuación se indican los pasos para poder efectuar pago de la Tasa del Instituto de Contabilidad y Auditoría de Cuentas por la expedición de certificados o documentos a instancia de parte y por las inscripciones y anotaciones en el Registro Oficial de Auditores de Cuentas a que hace referencia el artículo 88 de la Ley 22/20915, de 20 de julio, de Auditoría de Cuentas.

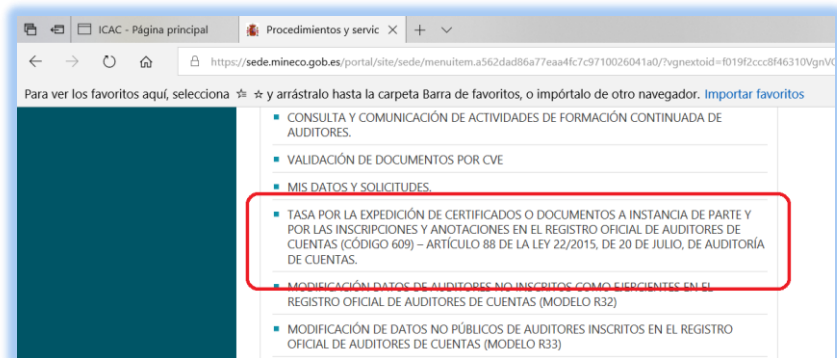
## Acceso a la Sede Electrónica del ICAC



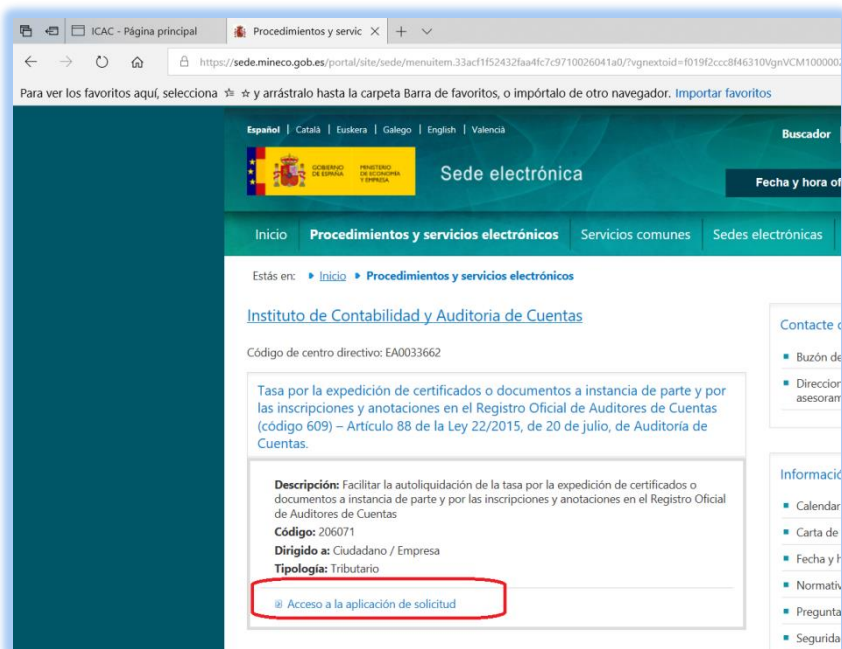
## Acceso a los Procedimientos y servicios del ICAC.



Seleccionar el procedimiento:



Acceso a la aplicación:



El pago de la tasa lo puede efectuar de dos formas:

- Formulario cumplimentado. El pago se realiza de forma presencial en una entidad bancaria.
- Pago electrónico. El pago se realiza directamente a través de la pasarela de pagos de la AEAT.

## FORMULARIO CUMPLIMENTADO

Seleccionar en la opción “Formulario cumplimentado”:

ICAC - Página principal | Procedimientos y servicios | Tasas

https://serviciotelematicosext.minhap.gob.es/ICAC/Tasas791\_NET/Inicio609.aspx

Para ver los favoritos aquí, selecciona ☆ y arrástralo hasta la carpeta Barra de favoritos, o impórtalo de otro navegador.

**Presentación del formulario de Tasa 791 (609)**

Por favor, seleccione el año del ejercicio: 2019

**Secciones**

- Formulario Cumplimentado** (highlighted with a red rectangle)
- Pago Electrónico (Usuario identificado mediante Clave)
- Consulta de Pago Electrónico (Usuario identificado mediante Clave)

Para el correcto funcionamiento de la aplicación debe configurar su navegador, para ello puede consultar las siguientes [instrucciones](#).

Guía de navegación | Ayúdanos a mejorar | Aviso legal | W3C CSS | W3C XHTML | W3C WAI-ARIA

Una vez cumplimentados los datos solicitados, pulsar en “Descargar PDF”.

https://serviciotelematicosext.minhap.gob.es/ICAC/Tasas791\_NET/Formulario609.aspx?orden=1&opcion=cumplimentado

Archivo | Edición | Ver | Favoritos | Herramientas | Ayuda

Introduzca Municipio: [ ] [Int. Código P]

Seleccionar uno de los siguientes Epígrafes: \*

CUOTA TRIBUTARIA: [0] euros

**DECLARANTE**

Fecha: [24/10/2017]

Fdo.: [Introduzca Firmado]

**INGRESO**

Ingreso efectuado a favor del Tesoro Público, cuenta restringida de la AEAT para la Recaudación de TASAS.

Importe en Euros (I): [0]

Forma de Pago: En efectivo ☐ E.C. Adeudo a cuenta ☒

BAN: Entidad \* [ ] Oficina \* D.C. \* [ ] Núm. de cuenta \* [ ]

ES [Int.] [Int. Ofi.] [Int. D.C.] [Int. Num. de cu]

Ejemplo IBAN: ES22 1234 1234 12 1234567890

\* Campos obligatorios

**Descargar PDF** (highlighted with a red rectangle) | Limpiar | Volver

Se descargará un archivo PDF con tres hojas que habrá que llevar a la entidad bancaria para efectuar el pago, la cual devolverá el modelo 791 debidamente validado.

## PAGO ELECTRÓNICO

Seleccionar en la opción “Pago electrónico”:

Se solicita la identificación de la persona o entidad que va a realizar el pago (certificado electrónico) que se autentica mediante Cl@ve.

Una vez cumplimentados los datos solicitados, pulsar en “Enviar”.

Se conectará con la Pasarela de pagos de la AEAT donde finalizará el proceso del pago. Al final la web mostrará un ejemplar del modelo 791 validado.